令和4 使度

一般分計

決算の状況

特別会計

山梨県出納局

_	\mathcal{O}	\mathfrak{C}	4	Γ	9		∞	∞	0	0	_	\mathcal{O}	\mathbb{C}	4
										П	\vdash	П	\vdash	\vdash
•	•	•	•	•	•	•	•	•	•	•	•	•	•	•
•	•	•	•	•	•	•	•	•	•	•	•	•	•	•
•	•	•	•	•	•	•	•	•	•	•	•	•	•	•
				•				•	•	•	•	•		
•	•	•	•	•	•	•	•	•	•	•	•	•	•	•
•		•	•	•	•	•	•	•	•	•	•	•	•	
•	•	•	•	•	•	•	•	•	•	•	•	•	•	•
•	•	•	•	•	•	•	•	•	•	•	•	•	•	•
•	•	•	•	•	•	•	•	•	•	•	•	•	•	•
•	•	•	•	•	•	•	•	•	•	•	•	•	•	•
•	•	•	•	•	•	•	•	•	•	•	•	•	•	•
•	•	•	•	•	•	•	•	•	•	•	•	•	•	•
•	•	•	•	•	•	•	•	•	•	•	•	•	•	•
说	说	说	说	况	说	M	\mathbb{X}	\mathbb{X}	•	100	•	•	•	•
<i>>></i>	<i>>></i>	<i>>></i> -	<i>>></i>	<i>>></i>	<i>>></i> -	HC	12/4	12/4		H		<u>_</u>	11111111	<u> </u>
共	共	共	共	共	¥	퐾	松	松	11111111		11111111	111111111111111111111111111111111111111	414	11111111
7	7	7	7	7	7		1	1	<1H	퐾	<1H	411	張	<1H
6	6	6	6	6	6	6	樺	樺				榖	1	
0	0	0	0	0	0	0			榖		榖			衆
 X	뺄	踵	 X	賦	踵	極	踵	踵	1	0	1	1	319	1
1. (\ II	111	1. (\ II	111		\ II	\ II	ı		ı	\cup	推移	$\overline{}$
X	汖	氷	\preceq	洪	氷	型	氷	洪	\circ	1	\circ	***	6	1-6
_	, , , ,	, -		, , -	, -		, ,-	, , -	***	郑	***	퐾	額	漁
踵	\prec	丑	踵	\prec	$\exists \exists$	踵	\prec	$\exists \exists$					Ξ	
	,			,			,		摧	4	推	0	$\not\dashv \! \! \! \! \! \! \! \! \! \! \! \! \! \! \! \! \! \! \!$	
氷	鬆	裖	氷	歳	裖	氷	പ	歳	6	\Rightarrow	6	點	農	存
												\mathbb{K}	$\overline{\mathbb{H}}$	放
111111111111111111111111111111111111111	111111111111111111111111111111111111111	111111111111111111111111111111111111111	111111111111111111111111111111111111111	111111111111111111111111111111111111111	111111111111111111111111111111111111111	111111111111111111111111111111111111111	111111111111111111111111111111111111111	111111111111111111111111111111111111111	緻	*	金		4	ريد
									 X	KI	\exists	額	•	
411	4H	41	411	4H	41	41	41	4H	TM			Ţ	類	漁
	-								\exists	R	$\not \exists \! \! \! \! \! \! \! \! \! \! \! \! \! \! \! \! \! \! $	緞	ίŢ	五
聚	張	衆	別	別	別	榖	聚	榖		' \			Ж	
	, ,		•	•	•				質		世	劃	讏	刑
1	1	1	禁	禁	华	1	1	1	\mathbb{H}	型	14	账	账	-Ш
_							_						_	
\bigcirc	\bigcirc	\odot	4	\bigcirc	9	(<u>L</u>)	\otimes	6			\bigcirc	<u>(13</u>)	(<u>14</u>)	(12)

※比率 (%) は、原則として小数点以下第2位を四捨五入しているため、合計、差額等が一致しない場合がある。 ただし、増減率で△99.95%~△99.99%のものは、△99.9%と表示した。

一般会計・特別会計歳入歳出決算の概況

① 一般会計 決算収支の状況

(単位:円、%)

鞍	増減率	1.9	1.6	10.0	\triangle 100.0	\triangle 30.1	8.3	△ 32.4	310.8	\triangle 79.1	182.3	0.99.9	1	I	1,354.7
귂	増減額	11,363,423,469	9,534,583,586	1,828,839,883	\triangle 796,500,128	\triangle 4,430,667,528	40,371,210	\triangle 5,186,796,446	7,015,636,329	\triangle 8,519,760,341	15,535,396,670	\triangle 8,999,477,091	0	0	6,535,919,579
今年9万 审注 始略	77年及伏吳領	598,467,268,442	580,185,448,528	18,281,819,914	796,500,128	14,741,459,199	486,389,021	16,024,348,348	2,257,471,566	10,777,231,907	\triangle 8,519,760,341	9,002,222,484	0	0	482,462,143
今年7年 市 社	7144年及伏昇領	609,830,691,911	589,720,032,114	20,110,659,797	0	10,310,791,671	526,760,231	10,837,551,902	9,273,107,895	2,257,471,566	7,015,636,329	2,745,393	0	0	7,018,381,722
<	Ä	総 額 A	総 額 B	(形式収支額) C=A-B	逓次繰越額	許費繰越額	越し繰越額	Q time	支 額 E=C-D	質 収 支 額 F	収支額G=E-F	金積立額用	E 償 還 額 I	金取崩額」	ぎ 収 支 額 K=G+H+I-J
12	≼]	歳 入	歳	歳入歳出差引額(選 継 続 費	A	編 事 故 繰	源	実 質 収	前年度実質	単 年 度 川	財政調整基	地方債繰上	財政調整基	実質単年度

② 一般会計 歳入決算の状況

											(単位	(単位:円)
						予算現額	調定額に		/程子解於下山	午申	収入総額に	額に
皿	予算現額	調定額	収入済額	不納欠損額	収入未済額	に対する	対する	令和3年度	収入済領の対則年度	H K	占める割合	雪
						収入率	収入率	収入済額	増減額	増減率	4年度	3年度
	(A)	(B)	(C)	(D)	(B-C-D)	(C/A) %	(C/B) %	(E)	(F)=(C-E)	(F/E) %	%	%
県税	101,846,940,000	102,391,272,359	101,632,663,780	67,066,025	691,542,554	8.66	99.3	97,593,793,605	4,038,870,175	4.1	16.7	16.3
地方消費稅清算金	42,323,960,000	42,325,865,597	42,325,865,597	0	0	100.0	100.0	40,884,821,596	1,441,044,001	3.5	6.9	6.8
地方讓与稅	16,277,034,000	16,707,377,000	16,707,377,000	0	0	102.6	100.0	14,689,349,005	2,018,027,995	13.7	2.7	2.5
地方特例交付金	513,891,000	513,890,000	513,890,000	0	0	100.0	100.0	545,126,000	\triangle 31,236,000	2.3 △	0.1	0.1
地方交付税	151,179,925,000	151,137,489,000	151,137,489,000	0	0	100.0	100.0	155,668,194,000	\triangle 4,530,705,000	0.2 🛆	24.8	26.0
交通安全対策特別交付金	258,000,000	201,042,000	201,042,000	0	0	77.9	100.0	233,963,000	\triangle 32,921,000	△ 14.1	0.0	0.0
分担金及び負担金	3,951,861,880	2,533,148,885	2,414,849,467	5,009,262	113,290,156	61.1	95.3	2,514,461,460	\triangle 99,611,993	△ 4.0	0.4	0.4
使用料及び手数料	7,252,628,000	7,452,876,550	7,121,532,007	0	331,344,543	98.2	92.6	7,160,852,074	△ 39,320,067	0.5	1.2	1.2
国庫支出金	198,811,217,365	134,443,983,287	134,443,983,287	0	0	67.6	100.0	109,806,781,056	24,637,202,231	22.4	22.0	18.3
財産収入	588,446,000	679,747,420	679,323,658	0	423,762	115.4	6.66	721,857,227	\triangle 42,533,569	0.5 △	0.1	0.1
客附金	804,645,000	809,985,594	809,985,594	0	0	100.7	100.0	1,048,116,924	\triangle 238,131,330	7.22.△	0.1	0.2
繰入金	5,705,632,000	3,229,570,501	3,229,570,501	0	0	56.6	100.0	2,828,984,989	400,585,512	14.2	0.5	0.5
繰越金	18,281,820,348	18,281,819,914	18,281,819,914	0	0	100.0	100.0	16,736,883,642	1,544,936,272	9.2	3.0	2.8
諸収入	99,996,678,870	86,840,425,484	82,166,300,106	7,953,373	4,666,172,005	82.2	94.6	85,279,083,864	\triangle 3,112,783,758	△ 3.7	13.5	14.2
県債	82,214,000,000	48,165,000,000	48,165,000,000	0	0	58.6	100.0	62,755,000,000	\triangle 14,590,000,000	△ 23.2	7.9	10.5
和	730,006,679,463	615,713,493,591	609,830,691,911	80,028,660	5,802,773,020	83.5	99.0	598,467,268,442	11,363,423,469	1.9	100.0	100.0

③ 一般会計 歳出決算の状況

									(単位:円	(E:E
					予算現額				支出総額に	:額に
田	予算現額	支出済額	翌年度繰越額	不用額	に対する	令和3年度	支出済額の対前年度	年度	占める割合	10000000000000000000000000000000000000
					執行率	支出済額	増減額	増減率	4年度	3年度
	(A)	(B)	(C)	(A-B-C)	(B/A) %	(D)	(E)=(B-D)	(E/D) %	%	%
議公費	975,416,000	919,357,335	0	56,058,665	94.3	921,101,745	\triangle 1,744,410	△ 0.2	0.2	0.2
総務費	46,963,000,773	40,176,296,402	3,413,240,004	3,373,464,367	85.5	36,894,010,995	3,282,285,407	8.9	6.8	6.4
民生費	77,173,060,298	70,225,517,537	1,753,566,368	5,193,976,393	91.0	65,000,043,926	5,225,473,611	8.0	11.9	11.2
衛生費	85,014,388,380	52,461,953,662	147,713,468	32,404,721,250	61.7	40,739,288,189	11,722,665,473	28.8	8.9	7.0
労働費	2,350,747,000	1,686,749,316	233,000,000	430,997,684	71.8	1,447,132,944	239,616,372	16.6	0.3	0.2
農林水産業費	47,505,001,581	31,976,061,504	13,976,886,084	1,552,053,993	6.73	29,361,097,385	2,614,964,119	8.9	5.4	5.1
商工費	110,933,767,826	80,263,036,300	7,972,177,039	22,698,554,487	72.4	78,263,820,203	1,999,216,097	2.6	13.6	13.5
土木費	134,046,853,746	92,014,348,647	41,235,968,301	796,536,798	9.89	88,215,577,646	3,798,771,001	4.3	15.6	15.2
警察費	23,476,417,200	22,810,895,007	183,165,700	482,356,493	2.79	21,714,642,144	1,096,252,863	5.0	3.9	3.7
教育費	89,784,849,653	87,387,350,487	323,160,725	2,074,338,441	8.79	87,465,874,230	\triangle 78,523,743	\triangle 0.1	14.8	15.1
災害復旧費	2,644,241,006	988,703,791	983,847,566	671,689,649	37.4	1,165,424,133	\triangle 176,720,342	\triangle 15.2	0.2	0.2
公債費	70,797,327,000	70,759,957,628	0	37,369,372	6.66	73,176,196,832	\triangle 2,416,239,204	△ 3.3	12.0	12.6
諸支出金	38,255,283,000	38,049,804,498	0	205,478,502	2.66	55,821,238,156	\triangle 17,771,433,658	△ 31.8	6.5	9.6
予備費	86,326,000	0	0	86,326,000	0.0	0	0	0.0	0.0	0.0
₽	730,006,679,463	589,720,032,114	70,222,725,255	70,063,922,094	80.8	580,185,448,528	9,534,583,586	1.6	100.0	100.0

④ 特別会計 決算収支の状況

(£	類		1,192,230,804	0	119,504,017	2,722,851,462	6,181,286,449	32,485,800	0	108,257,000	0	1,645,822,219	137,751
(単位:円)	実質収支額	(C-D)	1,192,5		119,5	2,722,8	6,181,5	5,28		108,5		1,645,8	12,002,437,751
	源	(□) + <u>=</u>	149,378,800	0	0	0	122,900,000	0	0	0	0	0	272,278,800
	越すべき財	事故繰越繰越額	392,000	0	0	0	0	0	0	0	0	0	392,000
	翌年度~繰り	繰越明許費繰越額	148,986,800	0	0	0	122,900,000	0	0	0	0	0	271,886,800
		継続費逓次繰越額	0	0	0	0	0	0	0	0	0	0	0
	歲入歲出差引額	(C) = (A - B)	1,341,609,604	0	119,504,017	2,722,851,462	6,304,186,449	32,485,800	0	108,257,000	0	1,645,822,219	12,274,716,551
	歲出総額	(B)	8,354,668,082	10,323	31,293,812	1,713,793,837	468,158,000	796,149,500	99,813,941,880	31,073,911	123,929,987,117	78,087,331,743	313,226,408,205
	歲入総額	(A)	9,696,277,686	10,323	150,797,829	4,436,645,299	6,772,344,449	828,635,300	99,813,941,880	139,330,911	123,929,987,117	79,733,153,962	325,501,124,756
	4f 平 名		恩賜具有財産特別会計	災害救助基金特別会計	母子父子寡婦福祉資金特別会計	中小企業近代化資金特別会計	市町村振興資金特別会計	県 税 証 紙 特 別 会 計	集中管理特別会計	林業・木材産業改善資金特別会計	公債管理特別会計	国民健康保険特別会計	₩

⑤ 特別会計 歳入決算の状況

[]	増減率	(F/E) %	△ 3.0	0.5	1.8	6.2	8.5	4.0	0.3	31.3	\triangle 1.7	△ 3.7	△ 1.3
収入済額の対前年度	増減額	(F)=(C-E)	△ 304,370,079	56	2,699,270	257,647,906	532,397,328	31,803,900	317,678,428	33,191,042	\triangle 2,202,852,454	\triangle 3,033,359,311	△ 4,365,163,914
令和3年度	収入済額	(E)	10,000,647,765	10,267	148,098,559	4,178,997,393	6,239,947,121	796,831,400	99,496,263,452	106,139,869	126,132,839,571	82,766,513,273	329,866,288,670
調定額に対する	坂入奉	(C/B) %	98.9	100.0	73.1	98.0	100.0	100.0	100.0	85.3	100.0	100.0	99.9
予算現額に対する	坂入率	(C/A) %	97.1	0.0	126.5	197.0	509.8	91.4	96.9	165.7	100.0	100.5	101.3
収入未済額	í	(B-C-D)	108,433,885	0	55,580,150	91,053,670	0	0	0	23,945,353	0	0	279,013,058
不納欠損額	((D)	0	0	0	0	0	0	0	0	0	0	0
収入済額	((C)	9,696,277,686	10,323	150,797,829	4,436,645,299	6,772,344,449	828,635,300	99,813,941,880	139,330,911	123,929,987,117	79,733,153,962	325,501,124,756
調定額	Ę	(B)	9,804,711,571	10,323	206,377,979	4,527,698,969	6,772,344,449	828,635,300	99,813,941,880	163,276,264	123,929,987,117	79,733,153,962	325,780,137,814
子算現額	(*)	(A)	9,990,937,100	257,581,000	119,249,000	2,251,784,000	1,328,458,000	906,264,000	103,058,789,000	84,089,000	123,947,689,000	79,318,684,000	321,263,524,100
华本			恩赐具有財産特別会計	災害救助基金特別会計	母子父子寡婦福祉資金特別会計	中小企業近代化資金特別会計	市町村振興資金特別会計	県税証紙特別会計	集中管理特別会計	林業·木材産業改善資金特別会計	公債管理特別会計	国民健康保険特別会計	

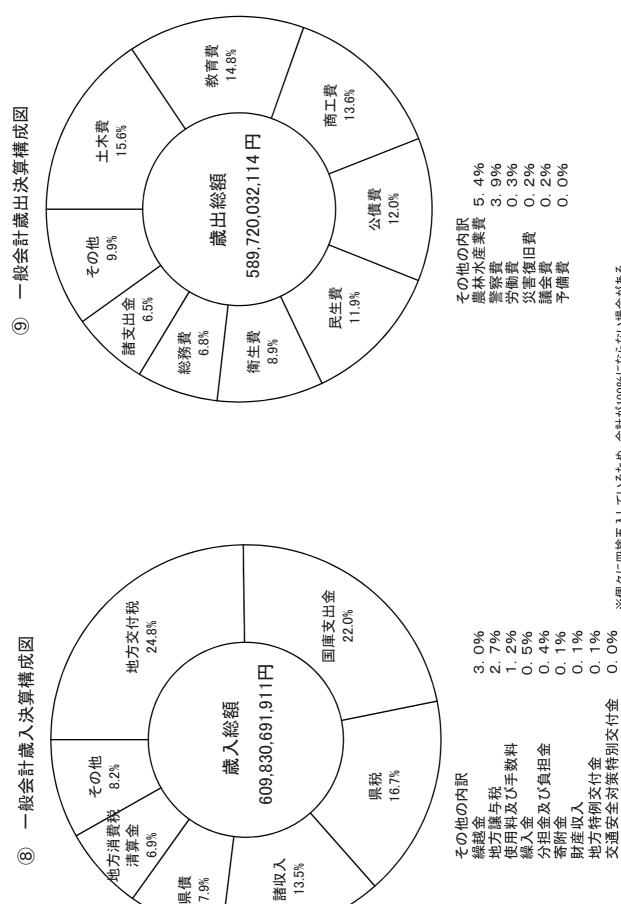
⑥ 特別会計 歳出決算の状況

(単位:円)	垂	超減極	(E/D) %	0.0	0.5	△ 43.1	36.1	△ 25.0	5.8	0.3	167.0	△ 1.7	\triangle 1.3	○ 0.8
	全出溶網の対前年度	大田子殿: 25 15 15 15 15 15 15 15		3,922,189	56	\triangle 23,737,110	454,824,413	\triangle 155,674,300	43,895,500	317,678,428	19,437,042	\triangle 2,202,852,454	\triangle 1,051,697,915	\triangle 2,594,204,151
	今和3年度	本田 ※ 数 本	(D)	8,350,745,893	10,267	55,030,922	1,258,969,424	623,832,300	752,254,000	99,496,263,452	11,636,869	126,132,839,571	79,139,029,658	315,820,612,356
	予算現額に対する	世 (人) (人)	% (B/A) %	83.6	0.0	26.2	76.1	35.2	87.8	6.96	37.0	100.0	98.4	97.5
	大 田 類	KH27	(A-B-C)	320,945,218	257,570,677	87,955,188	537,990,163	737,400,000	110,114,500	3,244,847,120	53,015,089	17,701,883	1,231,352,257	6,598,892,095
	羽在唐繼載網		(C)	1,315,323,800	0	0	0	122,900,000	0	0	0	0	0	1,438,223,800
	全出溶解	ζ Į	(B)	8,354,668,082	10,323	31,293,812	1,713,793,837	468,158,000	796,149,500	99,813,941,880	31,073,911	123,929,987,117	78,087,331,743	313,226,408,205
	子管珥箔	X10/14/7	(A)	9,990,937,100	257,581,000	119,249,000	2,251,784,000	1,328,458,000	906,264,000	103,058,789,000	84,089,000	123,947,689,000	79,318,684,000	321,263,524,100
	4) And and and a	ī		恩赐具有財産特別会計	災害救助基金特別会計	母子父子寡婦福祉資金特別会計	中小企業近代化資金特別会計	市町村振興資金特別会計	県 稅 証 紙 特 別 会 計	集中管理特別会計	林業·木材産業改善資金特別会計	公債管理特別会計	国民健康保険特別会計	和

⑦ 一般会計決算規模の推移

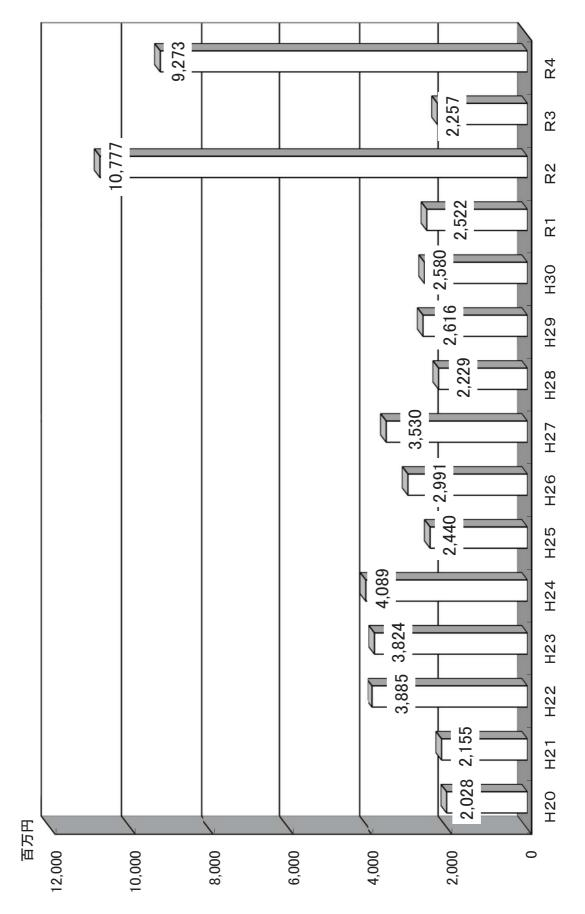
				7,000
1.6	589,720,032,114	1.9	609,830,691,911	4
0.7	580,185,448,528	0.0	598,467,268,442	3
26.0	576,291,642,427	27.5	593,028,526,069	2
1.6	457,267,713,818	1.9	464,987,059,780	令和元
\triangle 0.3	450,097,643,276	\triangle 0.5	456,453,444,701	30
\triangle 1.0	451,519,990,726	○ 0.7	458,813,575,902	29
\triangle 2.6	455,988,494,675	\triangle 2.6	461,963,980,892	28
\triangle 1.5	468,026,104,908	△ 2.3	474,253,707,621	27
\triangle 2.7	475,104,072,648	△ 3.3	485,272,619,029	26
4.5	488,189,938,237	5.0	501,757,584,209	25
\triangle 2.6	467,158,851,177	\triangle 3.2	477,877,141,043	24
0.7	479,788,438,164	0.6	493,744,854,318	23
\triangle 0.5	476,303,721,974	0.8	490,898,964,910	22
7.7	478,873,693,000	7.8	486,964,749,668	21
2.1	444,735,949,761	2.3	451,647,591,369	平成20
対前年度増減率 %	歳 出 総 額	対前年度増減率 %	歳 入 総 額	
田田田田田田田田田田田田田田田田田田田田田田田田田田田田田田田田田田田田田田田	級	,	豫 入	年度
(単位:円)				

6,098 **R**4 R3 5,930 R2 4.573 **R** 4,565 H30 4,588 H29 4,620 H28 4,743 H27 -/-4,853 H26 5,018 H25 H24 4,937 H23 4,909 H22 ■湯田 4,789 -H21 □歳入 4,516 H20 7,000,000,000,000,000,000,000,000 5,000 4,000 3,000 2,000 1,000

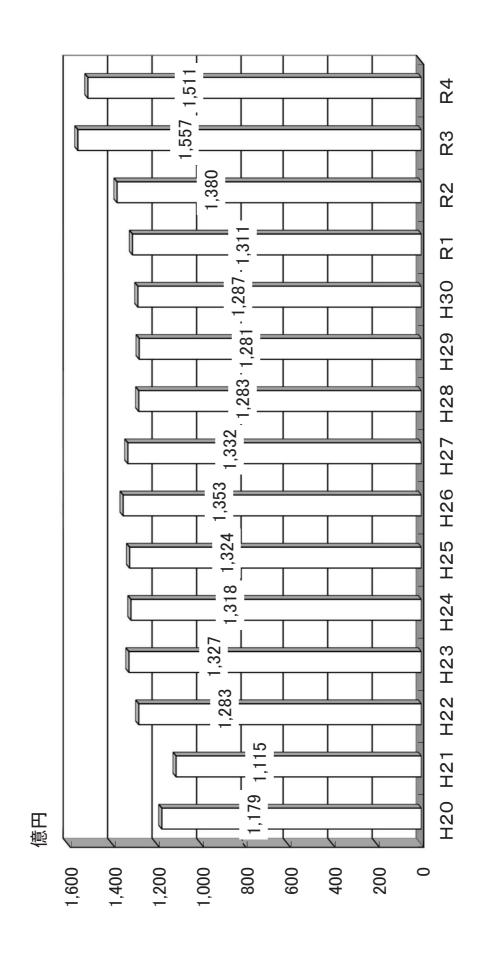


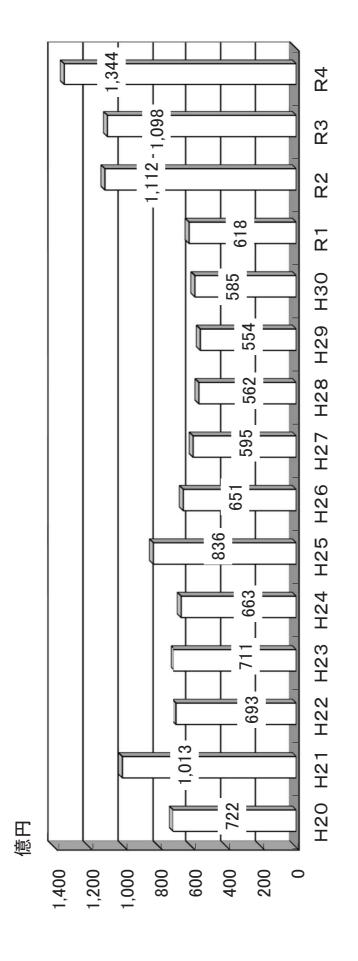
※個々に四捨五入しているため、合計が100%にならない場合がある。

⑩ 実質収支額の推移(一般会計)



⑪ 地方交付税の推移

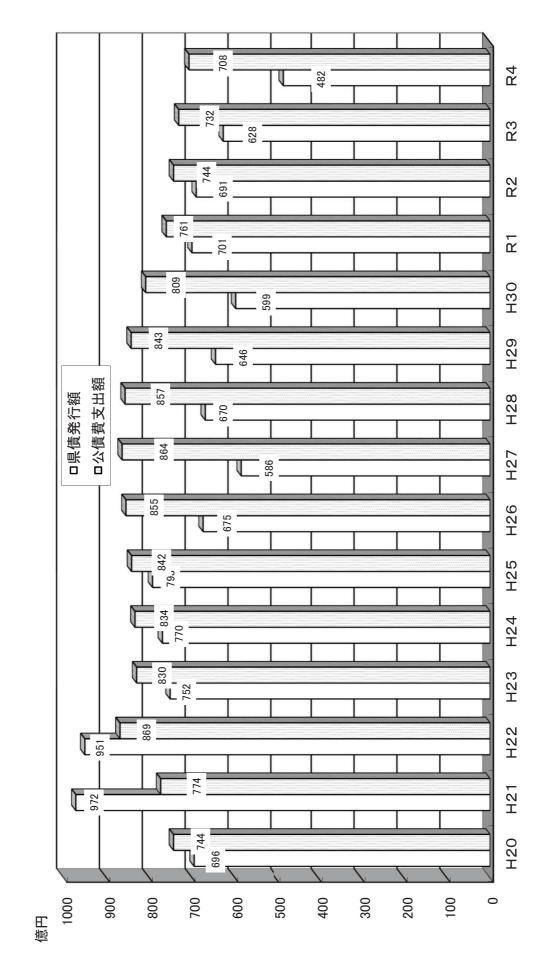




① 県債発行額内訳の推移(一般会計)

)													(単位:百万円、	万円、%)
	一般補助	一般補助事業債	災害復	災害復旧事業債	単独事業債	事業債	臨時財政	臨時財政対策債	退職手当債	:当債	減収補てん債(特例分)	債(特例分)	⟨□	相位
年度	発行額	対前年度 増減率	発行額	対前年度 増減率	発行額	対前年度 増減率	発行額	対前年度 増減率	発行額	対前年度 増減率	発行額	対前年度 増減率	発行額	対前年度 増減率
平成 20	23,927	1.3	201	△ 37.8	18,552	△ 8.4	21,883	21.8	5,000	66.7			69,563	6.8
21	28,928	20.9	31	△ 84.6	13,821	△ 25.5	44,206	102.0	0	皆減	10,216	斯昂	97,202	39.7
22	23,588	△ 18.5	59	△ 6.5	17,126	23.9	54,356	23.0	0	0.0	0	岩減	95,099	△ 2.2
23	24,857	5.4	1,370	4,624.1	11,302	△ 34.0	37,662	△ 30.7	0	0.0	0	0.0	75,191	△ 20.9
24	27,821	11.9	1,298	△ 5.3	11,252	△ 0.4	34,655	△ 8.0	2,000	指	0	0.0	77,026	2.4
25	34,044	22.4	211	△ 83.7	8,595	△ 23.6	35,438	2.3	1,000	△ 50.0	0	0.0	79,288	2.9
26	31,710	6.9 △	364	72.5	5,244	△ 39.0	30,224	△ 14.7	0	皆減	0	0.0	67,542	△ 14.8
27	23,237	△ 26.7	449	23.4	8,943	70.5	26,000	△ 14.0	0	0.0	0	0.0	58,629	\triangle 13.2
28	26,804	15.4	426	\triangle 5.1	15,010	67.8	19,656	△ 24.4	0	0.0	5,070	皆増	66,966	14.2
59	27,457	2.4	588	38.0	13,629	△ 9.2	20,942	6.5	0	0.0	2,000	0.09 △	64,616	△ 3.5
30	31,539	14.9	818	39.1	7,437	△ 45.4	20,142	△ 3.8	0	0.0	0	皆減	59,936	△ 7.2
4年出	37,004	17.3	2,109	157.8	14,842	99.6	16,131	△ 19.9	0	0.0	0	0.0	70,086	16.9
2	37,405	1.1	1,718	△ 18.5	14,251	△ 4.0	15,718	△ 2.6	0	0.0	0	0.0	69,092	△ 1.4
ಣ	32,585	△ 12.9	398	△ 76.8	10,919	△ 23.4	18,853	19.9	0	0.0	0	0.0	62,755	△ 9.2
4	31,940	△ 2.0	397	△ 0.3	15,828	45.0	0	毕	0	0.0	0	0.0	48,165	△ 23.2

④ 県債発行額、公債費支出額の推移(一般会計)



⑤ 自主財源と依存財源(一般会計)

(単位:円、%)

		→ → → → → → → → → → → → → → → → → → →	11	○ 4 0 年 中	11	世	
	↓	 	N	+ 6 대	N	‡ ≅	
		金 額	構成比%	金 額	構成比%	増 減 額	增減率 %
	県税	101,632,663,780	16.7	97,593,793,605	16.3	4,038,870,175	4.1
Щ	地方消費税清算金	42,325,865,597	6.9	40,884,821,596	8.9	1,441,044,001	3.5
	分担金及び負担金	2,414,849,467	0.4	2,514,461,460	0.4	\triangle 99,611,993	△ 4.0
刑	使用料及び手数料	7,121,532,007	1.2	7,160,852,074	1.2	\triangle 39,320,067	\triangle 0.5
	財産収入	679,323,658	0.1	721,857,227	0.1	\triangle 42,533,569	\triangle 5.9
五	客 附金	809,985,594	0.1	1,048,116,924	0.2	\triangle 238,131,330	\triangle 22.7
	繰入金	3,229,570,501	0.5	2,828,984,989	0.5	400,585,512	14.2
崇	繰越金	18,281,819,914	3.0	16,736,883,642	2.8	1,544,936,272	9.2
	諸収入	82,166,300,106	13.5	85,279,083,864	14.2	\triangle 3,112,783,758	\triangle 3.7
	1 計	258,661,910,624	42.4	254,768,855,381	42.6	3,893,055,243	1.5
	地方讓与稅	16,707,377,000	2.7	14,689,349,005	2.5	2,018,027,995	13.7
桵	地方特例交付金	513,890,000	0.1	545,126,000	0.1	\triangle 31,236,000	\triangle 5.7
#	地方交付税	151,137,489,000	24.8	155,668,194,000	26.0	$\triangle\ 4,530,705,000$	\triangle 2.9
盍	交通安全対策特別交付金	201,042,000	0.0	233,963,000	0.0	\triangle 32,921,000	\triangle 14.1
黨	国庫支出金	134,443,983,287	22.0	109,806,781,056	18.3	24,637,202,231	22.4
	県債	48,165,000,000	7.9	62,755,000,000	10.5	\triangle 14,590,000,000	\triangle 23.2
	1 計	351,168,781,287	57.6	343,698,413,061	57.4	7,470,368,226	2.2
	4 4	609,830,691,911	100.0	598,467,268,442	100.0	11,363,423,469	1.9